

# AKTIVIERUNG VON EBOOKS

Schulungsunterlagen für Ihre Live-Online-Schulung der Solidline GmbH

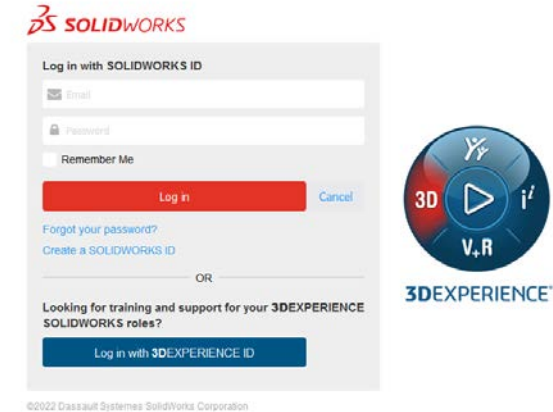
Stand: 02.12.2022

INNOVATING YOUR BUSINESS

# SCHRITT 1 – AKTIVIERUNG DES EBOOK-SERIALS

1. Folgen Sie dem Link zu <http://my.solidworks.com/ebook/getebook> und melden Sie sich mit Ihrer SOLIDWORKS ID sowie Ihrem Passwort an.

- Sollten Sie noch keine SOLIDWORKS ID haben, so können Sie unter „Create a SOLIDWORKS ID“ eine anlegen



2. Nachdem erfolgreichen Login geben Sie sowohl Ihre E-Mail, an welche das eBook versendet werden soll, als auch den in der Terminbestätigung enthaltenen Serial jeweils zweimal ein.

- Die E-Mail mit der Lizenz-Datei für das eBook erhalten Sie von [swebooks@dsgraphics.com](mailto:swebooks@dsgraphics.com)

## Training Manuals

You can access your training manual as a secure eBook via MySolidWorks. The contents of the eBook are identical to your printed copy. Please enter your serial number below and we will send you an email with instructions on how to access the eBook.

**Access an Electronic Copy of the Training Manual**

Email:

Re-type Email:

Book Serial Number:

The serial number can be found on the inside front cover of your training manual.

Re-type Book Serial Number:

**TERMS OF USE**

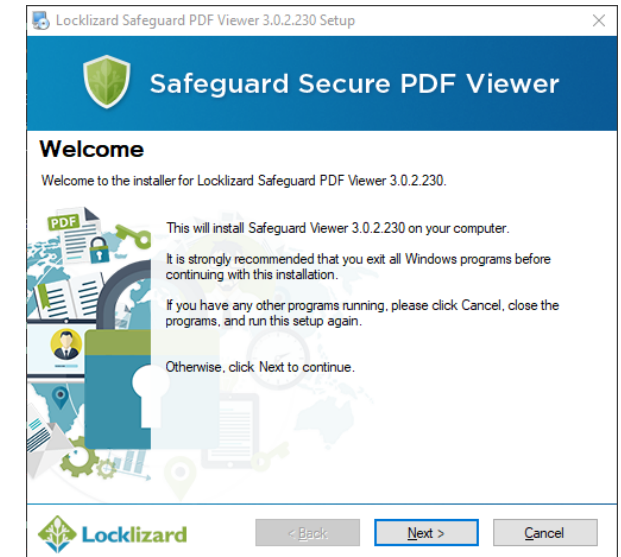
- You must install a viewer application and activate a license to view the secure eBook.
- Single user license. eBooks can be viewed by a single user on up to three devices.
- Non-transferrable. Access to an eBook cannot be transferred to another user.
- Access is for the specific book, version, and language that you register. For example, when you register SOLIDWORKS Essentials 2020 English, you are not entitled to SOLIDWORKS Drawings, the 2021 version of the book, or the German version of the book.
- Registration timeline: You can register an eBook for up to 3 years after the book is sold to the reseller.
- Viewing timeline: For registered eBooks, you will be able to view that eBook for at least 4 years after it was first published. After those 4 years, our publisher will do their best to continue to bring you access. For example, SW2021 books will definitely be available for viewing until 2024.
- Email: If the email you receive from the publisher is garbled, please change the encoding to UTF-8.
- Offline Access: You must have internet access when you open the eBook to contact the activation server. Once the eBook is open, you no longer need internet access to read the eBook.

**Access Secure eBook**

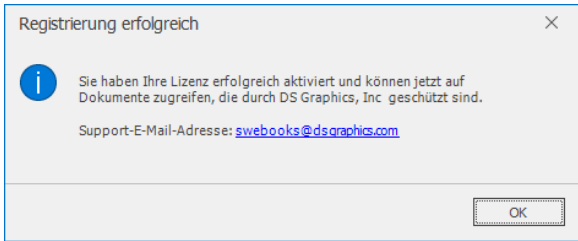
Contact DS Graphics at: [swebooks@dsgraphics.com](mailto:swebooks@dsgraphics.com) if you are unable to register or access your copy.

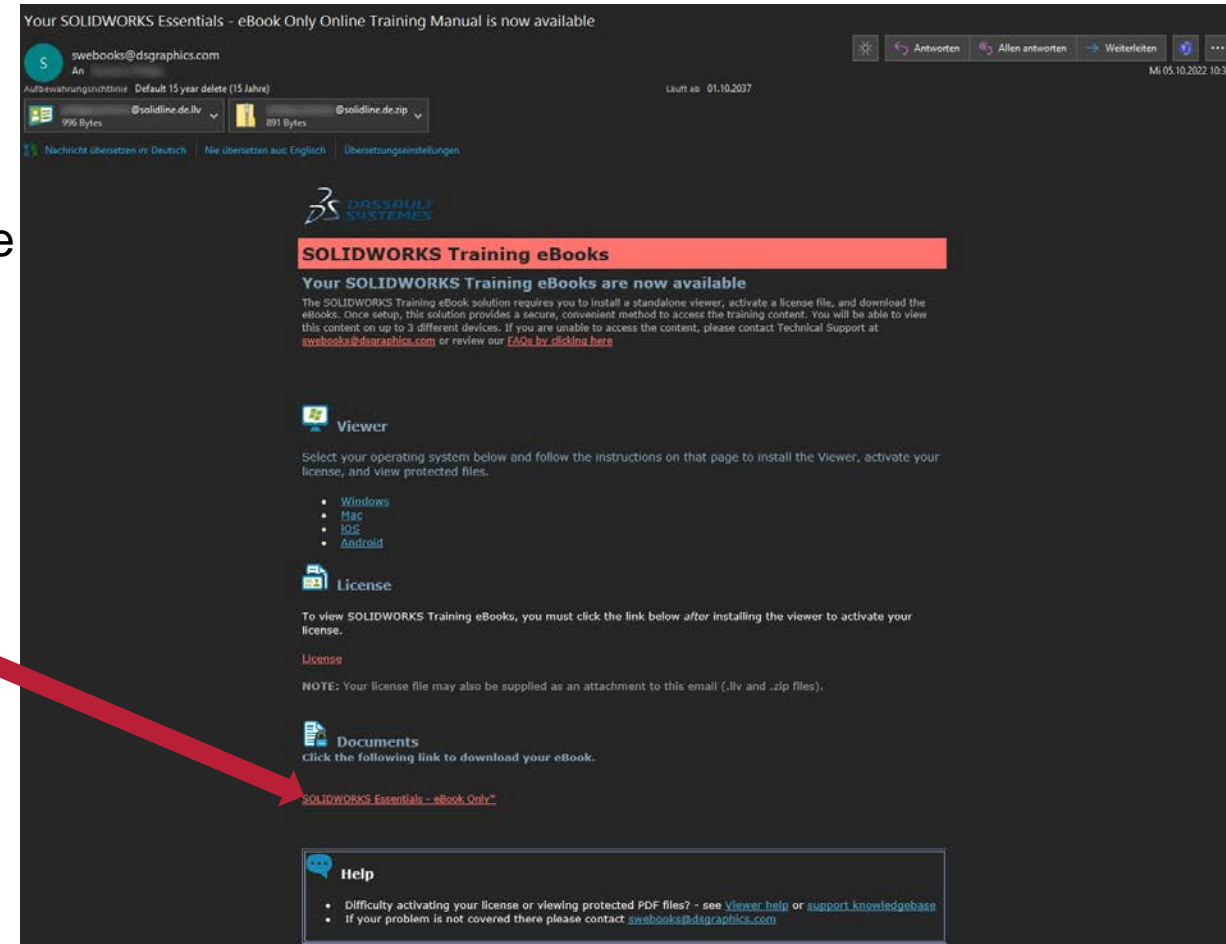
# SCHRITT 2 – INSTALLATION LOCKLIZARD SAFEGUARD VIEWER

- Die Nutzung der eBooks für Ihre Live-Online-Schulung bei der Solidline GmbH erfordert die Installation der Software Locklizard Safeguard Viewer
  - [https://www.locklizard.com/download\\_pdf\\_viewers](https://www.locklizard.com/download_pdf_viewers)
  - Benötigter Speicher ca. 130 MB
- Diesen können Sie auf sämtlichen Geräten nutzen:
  - Windows-PC (geschäftlich oder privat)
  - Mac OS X (geschäftlich oder privat)
  - iOS-Endgeräte
  - Android-Endgeräte
- **ACHTUNG:** Sie benötigen einen (Windows-)Benutzer mit Admin-Rechten, um die Installation vorzunehmen!
  - Wir empfehlen die Installation von Locklizard Safeguard Viewer auf einem Zweitgerät, damit Sie sich auf Ihrem Hauptrechner auf die Schulungsinhalte konzentrieren können.
- Lizenzschlüssel, die Sie per E-Mail erhalten, können nur mit dieser Software geöffnet werden.
- Bei den eBooks handelt es sich um vollwertige Onlinevariante der SOLIDWORKS-Bücher.



# SCHRITT 3 – ÖFFNEN DES EBOOKS

1. Sie haben eine E-Mail von DS Graphics erhalten.
  - Anbei finden Sie eine \*.llv-Datei, welche Sie nun mit der Software Locklizard Safeguard Viewer öffnen können
2. Nach dem Öffnen der \*.llv-Datei erhalten Sie folgende Meldung:
3. Sobald die Lizenz aktiviert ist, können Sie das Dokument aus dem E-Mail-Link unter „Documents“ herunterladen und in der Software öffnen.
  - Bei der heruntergeladenen Datei handelt es sich um das Format \*.pdc



# SCHRITT 4 – NUTZUNG DES EBOOKS UND FRAGEN

- Das Buch steht Ihnen nun zur Verfügung.
- **Wichtig: Bei Fragen wenden Sie sich bitte stets an den Support von Dassault unter [swebooks@dsgraphics.com](mailto:swebooks@dsgraphics.com)**

